



1) 새 전체메뉴

1. 초기 Setting 기초자료입력 직원자료 학과자료 반만들기 단체전반/퇴원 시스템설정 간편셋팅 학원친구설정	2. 수납관리 전체처리 수입/지출기록 미납자관리 납입통지서 납입/미납분석 재무정보조회	3. 원생관리 학적부 반별보강/과제 신입생관리 학교별인원 일일알림장 입학상담현황 모바일수강신청 학생전제처리	4. 상담관리 반별/학생별 상담 교사별/주제별 미상담자관리 상담요청분석 상담분석 교사별 상담수	5. 출결관리 반별/학생별 출결 출결통계 무결석자 카드시스템 체크현황 회차관리 출결기록	6. 퇴원생관리 퇴원생분석 퇴원생상담 비원생자료
7. 학생관리현황 보강자료 시험자료 과제물자료 진도처리 온라인시험 성적분석/반별점수 일지정리 일지확인 반별특이사항 학교성적 포트폴리오 반별전제정보	8. 통계/분석 전체현황 전체학생리스트 출근부 보강분석 SMS분석 보너스분석 설문조사 재원생분석 재등록현황 신입/퇴원통계 전화통화분석 일일종합현황	9. 시간표관리 시간표입력 반별 선생님별 강의실별 공백시간표 전체조회 시간표전체작성 시간대별조회	10. 교재관리 공급업체등록 교재등록 교재판매 교재현황 대여관리 교재전제처리	11. 차량관리 운행자료입력 탑승자지정조회 탑승자명단 탑승자현황조회 AcaBus 실시간조회	12. 기타 사내우편 사내공문함 학원스케줄 개인스케줄 게시판 홈페이지관리 각종인쇄 CMS관리 ACA청구내역 회람 FTP관리 ACA Phone 강사구인 개인메모 SMS발송

2) 이전 전체메뉴

중심업무					
초기 Setting 기초자료입력 직원자료 학과자료 반만들기 단체전반/퇴원 시스템설정 간편셋팅	수납관리 전체처리 수입/지출기록 미납자관리 납입통지서 납입/미납분석 재무정보조회 학생전제처리	원생관리 학적부 반별보강/과제 신입생관리 학교별인원 일일알림장 입학상담현황 모바일수강신청	상담관리 반별/학생별 교사별/주제별 미상담자관리 상담요청분석 상담분석 교사별 상담수	출결관리 반별/학생별 출결통계 무결석자 카드시스템 체크현황 회차관리 출결기록	퇴원생관리 퇴원생분석 퇴원생상담 비원생자료 새 전체메뉴
학생관리현황 보강자료 시험자료 과제물자료 진도처리 온라인시험 성적분석/반별점수 일지정리 일지확인 반별특이사항 학교성적 포트폴리오 반별전제정보	통계/분석 전체현황 전체학생리스트 출근부 보강분석 SMS분석 보너스분석 설문조사 재원생분석 재등록현황 신입/퇴원통계 전화통화분석	시간표관리 시간표입력 반별 선생님별 강의실별 공백시간표 전체조회 시간표전체작성 시간대별 조회	교재관리 공급업체등록 교재등록 교재판매 교재현황 대여관리 교재전제처리 일일종합현황 강사구인 학원친구 설정	차량관리 운행자료입력 탑승자지정조회 탑승자명단 탑승자현황조회 ACABUS 실시간 조회	기타 사내우편 사내공문함 학원스케줄 개인스케줄 게시판 홈페이지관리 각종인쇄 CMS관리 ACA청구내역 회람 FTP관리



ACA2000 모바일수강신청 기능은 학부모님들께 설명회 모집과 수강신청[상담신청/대기반신청]에 대한 안내 문자를 발송하여 학부모가 보다 쉽게 설명회 참가접수와 수강신청이 가능하도록 개발 된 기능이다. ACA2000과 실시간 연동되어 설명회 모집과 수강신청 관리를 보다 효율적으로 수행할 수 있다.

1 모바일 수강신청 2 문자 발송 3 수강신청 접수현황/발송문자 분석 4 수강신청 안내설정

설명회 등록

등록일: 2019-03-01 ~ 2019-06-17 조회

제목:

등록일	제목

설명회 등록하기

등록일: 2019-06-17

제목:

(제목은 모바일 화면 상단 타이틀로 보여집니다.)

설명회 대상반

대상반 지정하기 선택 대상반 삭제

선택 반명 모바일 표기명

모바일 표기반명:

적용

설명회 접수

☐ 중지 ☒ 시작

접수기간

시작일: 2019-06-17 오전 12:00:00

종료일: 2019-06-20 오전 12:00:00

기타 세팅

정원: 0 설명회날짜(입학일): 2019-06-20

☐ 대상반 중복입학 제한 ☐ 정원초과시 대기반으로 입학

설명회 출결기록

☐ 신청 후 출석체크 QR코드 문자 발송하기

제목: 설명회신청 완료 안내 0 byte

내용: @@반 신청 접수가 완료되었습니다. 보내드리는 QR코드는 참석 및 출석 용도로 현장에서 사용됩니다. 0 byte

회신번호: 15990056

입력준비 입력 수정 삭제

문자작성하기

☐ LMS ☒ 그림문자(MMS)

제목: 0 byte

내용:

이미지

* 개인별 URL이므로 설명회 메시지를 직접 수신하지 않고 복사/전달한 경우에는 설명회 신청을 할 수 없습니다.

☐ 주의 문자 지우기 122byte

문구불러오기 문구저장하기 그림불러오기 그림삭제하기

문자발송 대상 불러오기

Excel sample Excel upload 미리보기 Excel

선택	학생명	학교	학년	학부모핸드

전체선택 선택삭제 문자발송대상 학생 모두빼기

☒ 학부모 ☐ 예약 회신번호 15990056

☒ 동일학생 한번만 ☐ 문자로만 전송

080수신거부(광고) 문구첨부 문자발송 0

- 1 설명회를 등록하고 안내 문자를 입력한 후 대상자를 지정하여 문자를 발송하는 화면이다.
- 2 수강강좌를 등록하고 안내문자를 입력한 후 수강신청/ 상담신청/ 대기반 신청의 옵션을 선택하여 문자를 발송하는 화면이다.
- 3 수강신청 접수현황[수강신청/ 상담신청/대기반 신청]의 내역을 조회하고 또한 발송문자 내역을 분석하는 화면이다.
- 4 수강신청 안내문을 설정하는 화면이다.

☞ 모바일 설명회/수강신청 접수는 ACA2000과 연동되어 학부모님께서 모바일로 설명회/수강신청 즉시 ACA2000에서 바로 조회된다.



1) 설명회 등록하기

모바일 설명회를 등록하고 설명회 안내 문자를 입력한 후 대상자를 지정하여 문자를 발송하는 기능이다.
문자를 받은 학부모님께서 설명회 신청을하면 실시간 접수현황이 ACA2000에서 조회된다.

모바일수강신청 문자 발송

1 설명회 등록 | 수강신청 등록 | 수강신청 접수현황/발송문자 분석 | 수강신청 안내설정

설명회 목록

등록일: 2019-03-01 ~ 2019-06-17

제목:

2 설명회 등록하기

등록일: 2019-03-20

3 제목: 자기주도적 학습 설명회
(제목은 모바일 화면 상단 타이틀로 보여집니다.)

4 설명회 대상반

5 모바일 수강신청 대상반 지정하기

6 모바일 표기반명: 중1_입시설명회_3월31일(토)_오전11시

7 설명회 접수

8 접수기간

9 기타 세팅

10 설명회 출력기록

11 입력

12 입력

문자작성하기

LMS | 그림문자(MMS)

제목:

내용: 이미지

수강생조회

기준일: 2018-03-20

반명대

반목록

중1.설명회_3월

중2.설명회_3월

중3.설명회_3월

중1.설명회_3월

중2.설명회_3월

중3.설명회_3월

선택반 대상으로 지정

선택반 대상반 삭제

확인(첨단기)

학부모

예약

회신번호: 15990056

동일학생 한만만

문자로만 전송

080수신거부(광고) 문구첨부

문자발송

- 1 설명회 등록 탭을 클릭한다.
- 2 설명회 등록일을 설정한다.
- 3 설명회 제목을 입력한다.
- 4 대상반 지정하기 버튼을 클릭한다.
- 5 설명회로 등록 할 대상반을 반명대와 반목록을 선택하여 선택반 대상으로 지정한다.
- 6 모바일에서 보여지는 반명을 다르게 하고 싶은 경우 모바일 표기반명에 입력하여 적용한다.
- 7 설명회 접수 중지 또는 시작을 선택하여 운영한다.
- 8 접수기간 시작일과 종료일을 설정한다.
- 9 기타 세팅에서 설명회 정원과 해당반에 입학일을 설정하고, ☐대상반 중복입학 제한과 ☐정원초과시 대기반으로 입학 등 학원 상황에 따라 옵션을 설정하여 운영한다.
- 10 설명회 접수 완료 문자를 원할 경우 ☐신청 후 출석체크 QR코드 문자 발송하기 옵션에 체크한다.
- 11 입력 버튼을 누르면 설명회가 등록된다.

2) 설명회 문자발송하기

모바일 수강신청 문자 발송

1 설명회 등록 | 수강신청 등록 | 수강신청 접수현황/발송문자 분석 | 수강신청 안내설정

설명회 목록
등록일: 2019-03-01 ~ 2019-06-17
제목: 조회

2

등록일	제목	상태
2019-03-20	자기주도적 학습 설명회	진행

설명회 등록하기
등록일: 2019-03-20
제목: 자기주도적 학습 설명회
(제목은 모바일 화면 상단 타이틀로 보여집니다.)

설명회 대상반
대상반 지정하기 | 선택 대상반 삭제

선택	반명	모바일 표기명
<input checked="" type="checkbox"/>	중1_설명회_3월	중1_입시설명회_3월31일(토)
<input checked="" type="checkbox"/>	중3_설명회_3월	중3_입시설명회_3월31일(토)

모바일 표기반명: 중1_입시설명회_3월31일(토)-오전11시 적용

설명회 접수
☐ 중지 ☒ 시작

접수기간
시작일: 2019-03-10 오전 10:00:00
종료일: 2019-03-18 오전 12:00:00

문자작성하기
☐ LMS ☒ 그림문자(MMS)

제목: 비교과권설통 설명회 19 bytes
내용: 이미지 그림문자-배경201802

안녕하세요?
학부모님을 위한 입시설명회를 안내드립니다.
입시전문가 박보경 교수가 설명회를 진행합니다.
url을 클릭하시면 설명회를 바로 신청하실 수 있습니다.
선착순 마감이니 지금 바로 신청하세요!
(주)세계로시스템

223 byte 235Kbyte
문구불러오기 4 문구저장하기 5 그림불러오기 6 그림삭제하기

문자발송 대상 불러오기 Excel sample Excel upload 미리보기 Excel

선택	학생명	학교	학년	학부모형드폰
<input checked="" type="checkbox"/>	구정희	세계로중	2	010-1111-1281
<input checked="" type="checkbox"/>	국사랑	세계로중	2	010-1111-1283
<input checked="" type="checkbox"/>	권규현	세계로중	2	010-1111-1286
<input checked="" type="checkbox"/>	권준혁	세계로중	2	010-1111-1321
<input checked="" type="checkbox"/>	김가람	세계로중	2	010-1111-1355
<input checked="" type="checkbox"/>	김강록	세계로중	2	010-1111-1359

전체선택 선택삭제 문자 발송대상 학생 모두빼기

☒ 학부모 ☐ 학생 ☐ 예약 회신번호 15990056
☒ 동일번호 한번만

080수신거부(광고) 문구첨부 10 문자발송 0

7 학생조회

조회 기준일 2018-03-21 휴원생제외 휴원생만 퇴원예정제외

반명대 반목록

학생명 재원생만
☐ 결과 누락 ☐ 이름검색 ☐ 번호검색

선택반에서
☒ 재원전체
☐ 재원생
기간: 2017-01-01 ~ 2018-03-21
☒ 퇴원생
☐ 비원생
☐ 대기생
선택반제외

확장 조회 대수강조회

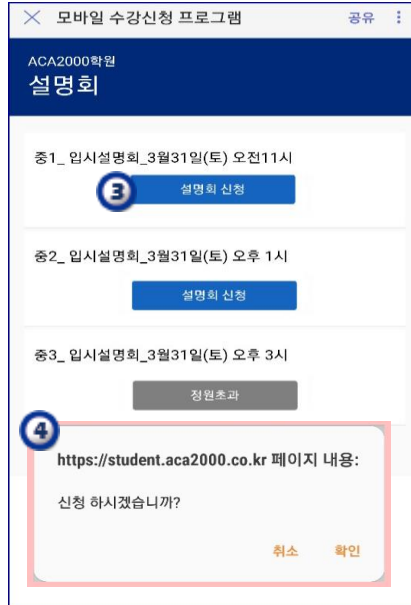
성명	SMS	부모영드폰	학생영드폰	집전화	학교	학년	학과
22 김다솔	<input checked="" type="checkbox"/>	010-1111-1138	010-1111-3834	02-1234-7901	세계로중	3	
23 김다영	<input checked="" type="checkbox"/>	010-1111-1139	010-1111-3835	02-1234-7902	세계로중	3	
24 김다영	<input checked="" type="checkbox"/>	010-1111-1140	010-1111-3836	02-1234-7903	세계로중	3	
25 김다영	<input checked="" type="checkbox"/>	010-1111-1141	010-1111-3837	02-1234-7904	세계로중	3	
26 김다영	<input checked="" type="checkbox"/>	010-1111-1143	010-1111-3838	02-1234-7906	세계로중	3	
27 김다영	<input checked="" type="checkbox"/>	010-1111-1145	010-1111-3840	02-1234-7907	세계로중	3	
28 김다영	<input checked="" type="checkbox"/>	010-1111-1144	010-1111-3841	02-1234-7908	세계로중	3	
29 김다영	<input checked="" type="checkbox"/>	010-1111-1146	010-1111-3842	02-1234-7909	세계로중	3	
30 김다영	<input checked="" type="checkbox"/>	010-1111-1150	010-1111-3846	02-1234-7913	세계로중	3	
31 김다영	<input checked="" type="checkbox"/>	010-1111-1152	010-1111-3848	02-1234-7915	세계로중	3	
32 김다영	<input checked="" type="checkbox"/>	010-1111-1153	010-1111-3849	02-1234-7916	세계로중	3	
33 김다영	<input checked="" type="checkbox"/>	010-1111-1154	010-1111-3850	02-1234-7917	세계로중	3	
34 김다영	<input checked="" type="checkbox"/>	010-1111-1155	010-1111-3851	02-1234-7918	세계로중	3	
35 김다영	<input checked="" type="checkbox"/>	010-1111-1156	010-1111-3852	02-1234-7919	세계로중	3	

전체선택 선택취소 선택반전 0 이전취소

9 선택학생 문자발송 대상지정하기 할당하기

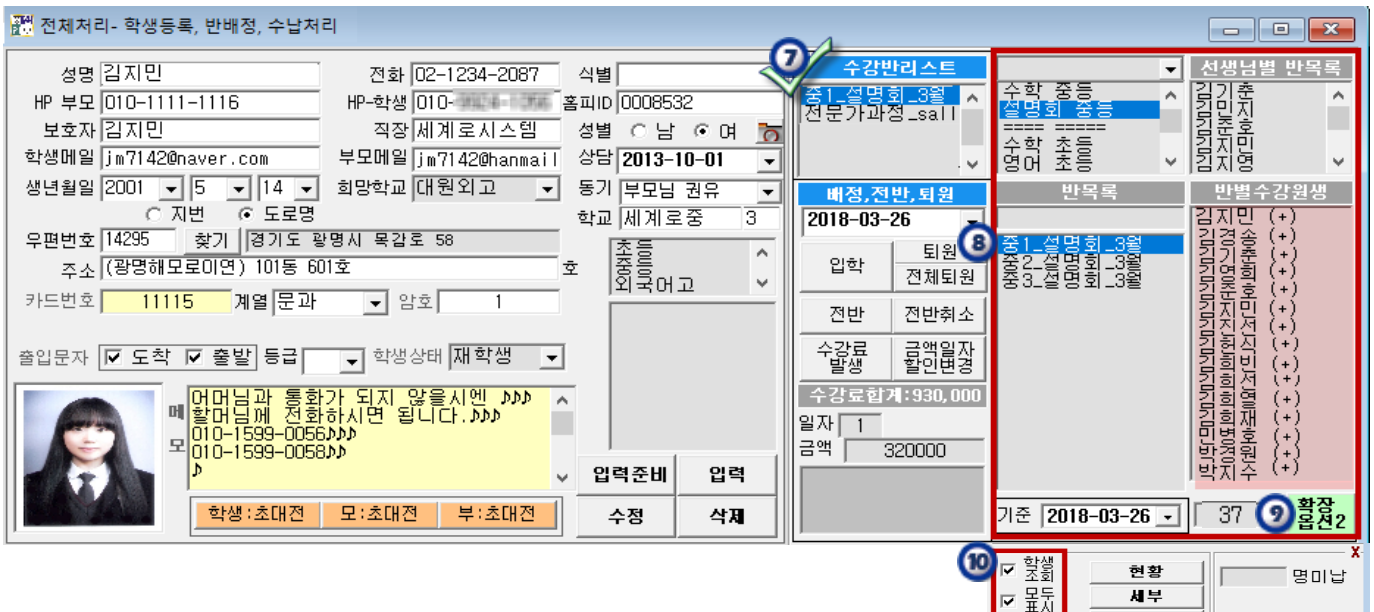
- 1 설명회 등록 탭을 클릭한다.
- 2 문자를 발송 할 설명회를 선택한다.
- 3 LMS로 발송할 지 그림문자(MMS)를 발송할 지 선택한다.
- 4 내용을 입력하고 문구를 저장한다.
- 5 발송 할 그림(이미지)를 불러온다.
- 6 문자발송 대상 불러오기를 클릭한다.
이때, 우측의 [Excel sample]을 활용하면 ACA2000에 등록되지 않은 학부모님들께도 문자 발송이 가능하며, 모바일로 설명회 신청 시 “학생명/학교/학년”을 입력하면 학생기본정보가 전체처리로 자동 등록됩니다.
- 7 문자를 발송 할 대상자를 선택하는 팝업창이 열린다.
- 8 학원전체 ☐재원생 ☐퇴원생 ☐비원생 옵션을 선택하고 조회버튼을 클릭한다.
- 9 조회한 학생이 보여지고 선택학생 문자발송 대상지정하기를 클릭하여 문자대상자를 불러온다.
- 10 문자발송 버튼을 클릭하면 설명회 안내 문자가 발송된다.

♣ 설명회 안내문자 받으신 학부모님의 신청 화면



- ① 학부모님께 발송 된 안내문자와 그림문자(MMS) 화면이다.
- ② 학부모님께서 모바일 수강신청 프로그램을 url을 클릭한다.
- ③ 설명회 일정을 확인한 후 신청 할 설명회를 선택한다.
- ④ 설명회 신청 확인창에서 확인을 누르면
- ⑤ 화면과 같이 설명회 신청이 완료된다.
- ⑥ 설명회 정원이 초과 된 경우 위와 같이 정원초과로 보여진다.

♣ 설명회 신청명단 전체처리에서 실시간 조회화면



- ⑦ ACA2000 전체처리에서 수강반리스트에 신청한 설명회 반명이 보여진다.
- ⑧ 설명회 반을 선택하면 반별수강원생에 설명회 신청 명단이 실시간으로 보여진다.
- ⑨ 확장옵션2를 클릭해서 ⑩ ☐학생조회 ☐모두표시 옵션을 선택해야만 보여진다

♣ 설명회날짜(입학일) 기준으로 명단이 조회되어야 하므로 반드시 ⑨, ⑩을 설정하셔서 조회하시기 바랍니다.



1) 수강신청 등록하기

모바일 수강신청을 등록하고 안내 문자를 입력한 후 대상자를 지정하여 문자를 발송하는 화면이다.
수강신청(결제포함)과 함께 상담신청과 대기신청이 가능하고 모바일로 신청한 현황이 ACA2000 에서 실시간 조회된다.

모바일수강신청 문자 발송

설명회 등록 1 수강신청 등록 수강신청 접수현황/발송문자 분석 수강신청 안내설정

수강신청 목록

등록일	제목	수
2018-03-20	1학기 중간고사 대비반	진행
2018-02-20	고1 설명회 단기 특강	중지
2018-02-13	고2 설명회 단기 특강	중지
2018-02-01	수학의신 클리닉 강좌	중지

수강신청 등록하기

등록일: 2018-03-20

제목: 1학기 중간고사 대비반

수강신청대상반

대상반 지정하기 선택 대상반 삭제

선택 반명 모바일 표기명

선택	반명	모바일 표기명
<input checked="" type="checkbox"/>	중3_수학(월수금 6시)	중3수학_중간고사대비_월
<input checked="" type="checkbox"/>	중3_수학(화목 5시)	중3수학_중간고사대비_화목
<input checked="" type="checkbox"/>	중3_수학(토 10시)	중3수학_중간고사대비_토

모바일 표기반명 : 중3수학_중간고사대비_월 적용

수강신청 상태

☐ 수강신청 중지 ☒ 수강신청 시작

접수기간

시작일: 2018-03-20 오전 12:00:00

종료일: 2018-03-31 오전 12:00:00

기타 세팅

정원: 10 개강일: 2018-04-01

접수구분

☒ 수강신청 ☐ 대기반신청

☒ 정원초과시 대기반으로 입학 ☒ 상담신청

수강안내 문구

☒ 수강신청 후 안내문자 자동 발송하기

제목: 수강신청완료 안내 24 bytes

내용: @@@반의 수강신청이 완료되었습니다. 개강일 yyyy-mm-dd 입니다. 감사합니다. 49 bytes

입력준비 12 입력 수정 삭제

문자작성하기

☐ LMS ☒ 그림문자(MMS)

제목: 0 byte

내용 이미지

수강신청 대상반 지정하기

기준일: 2018-03-21

반명대

☒ 수학 고등

☒ 수학 중등

☒ 설명회 중등

☒ 수학 초등

☒ 영어 초등

☒ 설명회 초등

전체선택 선택취소

반목록

☐ 중1.수학(월수금 6시)

☐ 중1.수학(화목 5시)

☐ 중1.수학(토 10시)

☐ 중2.수학(월수금 6시)

☐ 중2.수학(화목 5시)

☐ 중2.수학(토 10시)

☒ 중3.수학(월수금 6시)

☒ 중3.수학(화목 5시)

☒ 중3.수학(토 10시)

전체선택 선택취소

선택반 대상반 삭제 확인(항담기)

☒ 학부모 ☐ 학생 ☐ 예약 회신번호 15990056

☒ 동일번호 한번만

080수신거부(광고) 문구첨부

문자발송 0

- 1) 수강신청 등록 탭을 클릭한다.
- 2) 수강신청 등록일을 설정한다.
- 3) 수강신청 제목을 입력한다.
- 4) 대상반 지정하기 버튼을 클릭한다.
- 5) 모바일 수강신청 대상반을 반형태와 반목록을 선택하여 선택반 대상반으로 지정한다.
- 6) 모바일에서 보여지는 반명을 다르게 하고 싶은 경우 모바일 표기반명에 입력하여 적용한다.
- 7) 수강신청 상태를 수강신청 중지 또는 수강신청 시작을 선택하여 운영한다.
- 8) 접수기간 시작일과 종료일을 설정한다.
- 9) 기타 세팅에서 수강강좌 정원과 개강일을 설정한다.
- 10) 접수구분에서 수강신청[정원초과시 대기반으로 입학]/ 대기반신청/ 상담신청 옵션을 선택한다.
- 11) 수강안내 문구를 입력하고 옵션에 체크하면 수강신청 완료 안내 문자가 자동 발송된다.
- 12) 입력 버튼을 누르면 수강신청이 등록된다

모바일 수강신청 문자 발송

설명회

1

수강신청 등록

수강신청 접수현황/발송문자 분석

수강신청 안내설정

수강신청 목록

등록일: 2017-12-01 ~ 2018-03-21

조회

제목:

등록일	제목	수강
2018-03-20	1학기 중간고사 대비반	수강신청
2018-02-20	수1 발현후 단계 특강	중지
2018-02-13	고2 발현후 단계 특강	중지
2018-02-01	수학의신 클리닉 강좌	중지

수강신청 등록하기

등록일: 2018-03-20

제목: 1학기 중간고사 대비반

수강신청대상반

대상반 지정하기

선택 대상반 삭제

선택	반명	모바일 표기명
<input checked="" type="checkbox"/>	중3_수학(월수금 6시)	중3수학_중간고사대비_월
<input checked="" type="checkbox"/>	중3_수학(화목 5시)	중3수학_중간고사대비_화
<input checked="" type="checkbox"/>	중3_수학(토 10시)	중3수학_중간고사대비_토

모바일 표기반명: 중3수학_중간고사대비_월

적용

수강신청 상태

☐ 수강신청 중지
☒ 수강신청 시작

접수기간

시작일: 2018-03-20 오전 12:00:00

종료일: 2018-03-31 오전 12:00:00

문자작성하기

☐ LMS
☒ 그림문자(MMS)

제목: 중간고사 대비반 모집

20 bytes

내용

이미지

그림문자-배경20180

안녕하세요?

중간고사 성적이 1년을 결정합니다.

중간고사 대비반은 1:1 맞춤형 수업으로 진행됩니다.

자녀의 취약점을 파악해 1대 1한벽 개인지도 반을 모집하오니 지금 바로 수강신청하세요!

[한반정원 8명 선착순 마감]

url을 클릭하시면 설명회를 바로

문구불러오

문구저장하기

그림불러오기

그림삭제하기

문자발송 대상 불러오기

Excel sample

Excel upload

미리보기

Excel

선택	학생명	학교	학년	학부모호드폰
<input checked="" type="checkbox"/>	강금택	세계로중	3	010-1111-1134
<input checked="" type="checkbox"/>	강기훈	세계로중	3	010-1111-1135
<input checked="" type="checkbox"/>	강다현	세계로중	3	010-1111-1138
<input checked="" type="checkbox"/>	강다영	세계로중	3	010-1111-1139
<input checked="" type="checkbox"/>	강다영	세계로중	3	010-1111-1140
<input checked="" type="checkbox"/>	강덕구	세계로중	3	010-1111-1141

전체선택

선택삭제

문자 발송대상 학생 모두배기

☒ 학부모
☐ 학생
☐ 예약

회선번호 15990056

☒ 동일번호 한번만

080수신기부(광고) 문구점

문자발송

0

학생조회

조회 기준일: 2018-03-23

휴학생생제외

휴학생만

퇴학(제출생제외)

학생명

재학생만

반형태

반목록

선택반에서

반명

반명

반명

반명

전체선택

선택취소

전체선택

선택취소

해당학년

Combc

성명	SMS	부모연락처	학생연락처	입학학	학교	학년	반명	학과
박박식	<input checked="" type="checkbox"/>	010-1111-2418	010-1111-8829	02-1234-8850	세계로중	3	중3_수학(남목 5시)	문과
장성1	<input checked="" type="checkbox"/>	010-1111-4881	010-1111-8831	02-1234-8863	세계로중	3	중3_수학(남목 5시)	
김희정	<input checked="" type="checkbox"/>	010-1111-2161	010-1111-8832	02-1234-8833	세계로중	3	중3_수학(남목 5시)	
김희정	<input checked="" type="checkbox"/>	010-1111-2673	010-1111-8834	02-1234-1325	세계로중	3	중3_수학(남목 5시)	
황재현	<input checked="" type="checkbox"/>	010-1111-5903	010-1111-8835		세계로중	3	중3_수학(남목 5시)	
이석원	<input checked="" type="checkbox"/>	010-1111-3640	010-1111-8836		세계로중	3	중3_수학(남목 5시)	
이희원	<input checked="" type="checkbox"/>	010-1111-3636	010-1111-8837		세계로중	3	중3_수학(월수금 6시), 중3_수학(토 10시)	
정욱진	<input checked="" type="checkbox"/>	010-1111-4394	010-1111-8838		세계로중	3	중3_수학(남목 5시)	
황재현 James	<input checked="" type="checkbox"/>	010-1111-5084	010-1111-8841		세계로중	3	중3_수학(월수금 6시)	문과
정재영 Love	<input checked="" type="checkbox"/>	010-1111-4453	010-1111-8842	02-1234-2089	세계로중	3	중3_수학(월수금 6시)	
김슬래	<input checked="" type="checkbox"/>	010-1111-1702	010-1111-8846	02-1234-8428	세계로중	3	중3_수학(남목 5시)	
최슬이 Julie	<input checked="" type="checkbox"/>	010-1111-4727	010-1111-8848	02-1234-2341	세계로중	3	중3_수학(월수금 6시)	
허건희	<input checked="" type="checkbox"/>	010-1111-4963	010-1111-8849	02-1234-2552	세계로중	3	중3_수학(남목 5시)	

전체선택

선택취소

선택반전

0

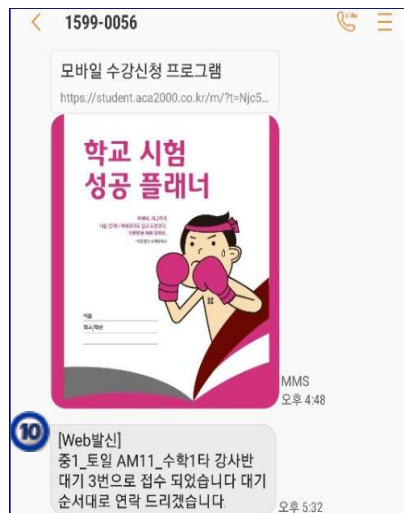
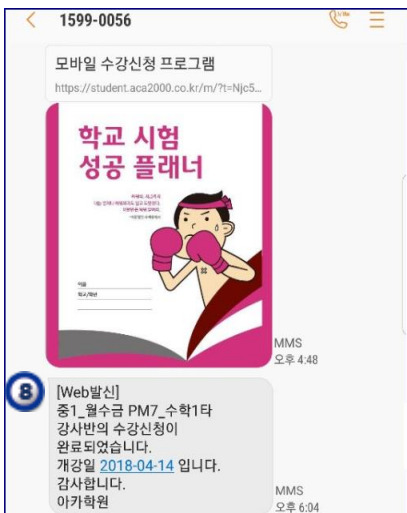
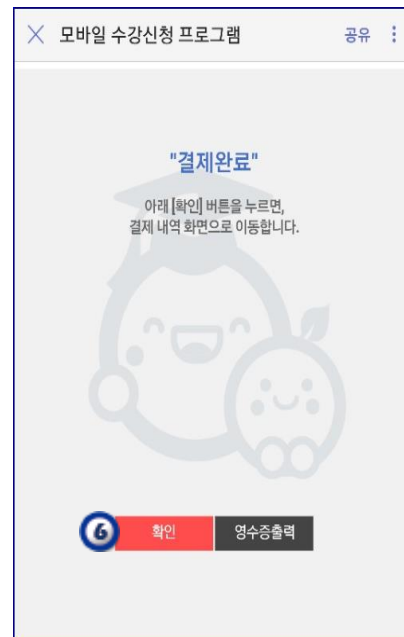
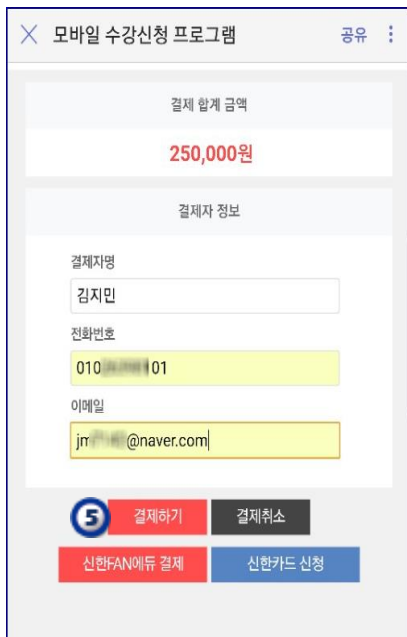

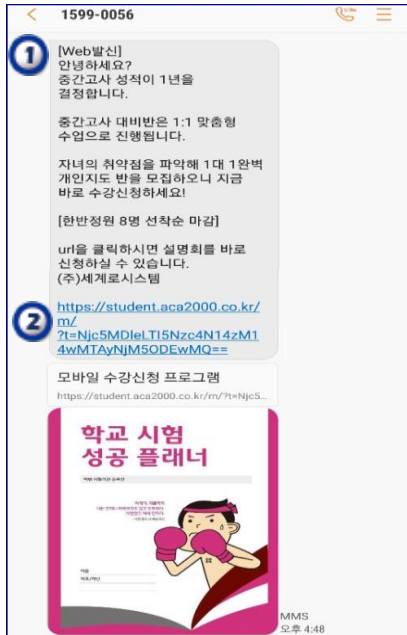
미전취소

선택학생 문자발송 대상지정하기

항당기

- ① 수강신청 등록 탭을 클릭한다.
- ② 문자를 발송 할 수강신청을 선택한다.
- ③ LMS로 발송할 지 **그림문자(MMS)**를 발송할 지 선택한다.
- ④ 내용을 입력하고 문구를 저장한다.
- ⑤ 발송 할 **그림(이미지)**를 불러온다.
- ⑥ **문자발송 대상 불러오기**를 클릭한다.
- ⑦ 문자를 발송 할 대상자를 선택 할 팝업창이 열린다.
- ⑧ 반형태& 반목록을 선택하고 조회버튼을 클릭한다.
- ⑨ 조회한 학생이 보여지고 **선택학생 문자발송 대상지정하기**를 클릭하여 문자대상자를 불러온다.
- ⑩ 문자발송 버튼을 클릭하면 수강신청 안내 문자가 발송된다.

♣ 수강신청 안내 문자 받으신 학부모님의 수강신청 과정입니다 ♣



3) 수강신청 접수현황 분석하기

모바일 수강신청 문자 발송

설명회 등록 수강신청 ① 수강신청 접수현황/발송문자 분석 수강신청 안내설정

수강신청 목록

등록일: 2017-12-01 2018-03-23 조회

제목:

	등록일	제목	수강신청 상태
1	2018-03-20	1학기 중간고사 대비반	진행
2	2018-02-20	수1 불연속 단기 특강	종지
3	2018-02-13	고2 설명회 단기 특강	종지
4	2018-02-01	수학의신 클리닉 강좌	종지

②

접수현황 발송문자 분석

접수현황 조회 Excel

	접수일	수강신청	상담접수(미확인)	상담접수(확인)	대기반신청
1	2018-03-22		1		1
2	2018-03-23	22	6		1
3	합계	22	6	0	2

③

Excel

	접수일	반명	학생명	학부모핸드폰	학생핸드폰	학교	학년	성별
1	2018-03-23	중3 수학(월수금 6시)	정 욱	010-1111-599	010-1111-296	세계로중	3	여
2	2018-03-23	중3 수학(월수금 6시)	김영희	010-1111-153	010-1111-252	세계로중	3	여
3	2018-03-23	중3 수학(월수금 6시)	김준호	010-1111-933	010-1111-699	세계로중	3	여
4	2018-03-23	중3 수학(토 10시)	정 욱	010-1111-599	010-1111-296	세계로중	3	여
5	2018-03-23	중3 수학(화목 5시)	김지민	010-1111-152	010-1111-101	세계로중	3	여
6	2018-03-23	중3 수학(월수금 6시)	박지수 Para	010-1111-599	010-1111-300	세계로중	3	여
7	2018-03-23	중3 수학(토 10시)	김기훈	010-1111-114	010-1111-366	세계로중	3	남
8	2018-03-23	중3 수학(화목 5시)	정 욱	010-1111-599	010-1111-296	세계로중	3	여
9	2018-03-23	중3 수학(월수금 6시)	김기훈	010-1111-114	010-1111-366	세계로중	3	남
10	2018-03-23	중3 수학(토 10시)	김진선	010-1111-673	010-1111-330	세계로중	3	남
11	2018-03-23	중3 수학(화목 5시)	박지수 Para	010-1111-599	010-1111-300	세계로중	3	여
12	2018-03-23	중3 수학(월수금 6시)	김진선	010-1111-673	010-1111-330	세계로중	3	남
13	2018-03-23	중3 수학(토 10시)	한규성	010-1111-523	010-1111-396	세계로중	3	남
14	2018-03-23	중3 수학(화목 5시)	김기훈	010-1111-114	010-1111-366	세계로중	3	남
15	2018-03-23	중3 수학(월수금 6시)	한규성	010-1111-523	010-1111-396	세계로중	3	남
16	2018-03-23	중3 수학(토 10시)	김현식	010-1111-453	010-1111-617	세계로중	3	여
17	2018-03-23	중3 수학(화목 5시)	김진선	010-1111-673	010-1111-330	세계로중	3	남
18	2018-03-23	중3 수학(월수금 6시)	김현식	010-1111-453	010-1111-617	세계로중	3	여
19	2018-03-23	중3 수학(화목 5시)	김현식	010-1111-453	010-1111-617	세계로중	3	여

④

⑤

- ① 수강신청 접수현황/발송문자 분석 탭을 클릭한다.
- ② 접수현황을 조회할 수강신청 목록을 선택 합니다.
- ③ 모바일 수강신청/ 상담접수(미확인)/상담접수(확인)/ 대기반신청 현황이 실시간 조회된다.
- ④ 조회하고자 하는 항목의 숫자를 클릭한다.
- ⑤ 숫자를 클릭하면 접수현황의 세부내역이 조회된다.

4) 수강신청 상담접수 조회/입력하기

모바일 수강신청 문자 발송

설명회 등록 수강신청 접수현황/발송문자 분석 수강신청 안내설정

수강신청 목록

등록일: 2017-12-01 ~ 2018-03-23

조회

	등록일	제목	수강신청 상태
1	2018-03-20	1학기 중간고사 대비반	진행
2	2018-02-20	고1 발원후 단기 특강	종지
3	2018-02-13	고2 발원후 단기 특강	종지
4	2018-02-01	수학의신 클리닉 강좌	종지

접수현황 발송문자 분석

접수현황

조회 Excel

	접수일	수강신청	상담접수(미확인)	상담접수(확인)	대기반신청
1	2018-03-22	1			
2	2018-03-23	1	6	1	22
3	합계	2	6	0	22

Excel

	접수일	학생명	학부모집번호	학생번호	학교	학년	성별	우편번호	
1	2018-03-23	정 국	010-599-599	010-96-96	세계로중	3	여	08506	서울특별시
2	2018-03-23	김기준	010-114-114	010-66-66	세계로중	3	남	08506	서울특별시
3	2018-03-23	김준호	010-933-933	010-99-99	세계로중	3	여		
4	2018-03-23	한규성	010-523-523	010-96-96	세계로중	3	남		
5	2018-03-23	김진선	010-673-673	010-30-30	세계로중	3	남		
6	2018-03-23	홍 정	010-867-867	010-51-51	세계로중	3	여		

상담신청 내용

상담문의

무리마이가, 적합할지, 상담 먼저 해보고 싶어요

상담일: 18-03-23

상담자: 김지민

중3수학-중간고사 대비반-토 10시 상담접수

상위권 10% 이내 학생
평일엔 시간이 없다고 하셔서 주말반 안내드림

시험대비반이면 문제풀이 위주냐 문의하셔서
학생이 취약한 부분 개념이해부터 1:1 맞춤형으로

상담입력

- 수강신청 접수현황/발송문자 분석 탭을 클릭한다.
- 접수현황을 조회할 수강신청 목록을 선택한다.
- 접수현황에서 상담접수(미확인) 숫자를 클릭하면 모바일에서 상담접수 한 명단이 보여진다.
- 상담 할 학생을 선택하면
- 상담신청 한 내용이 보여진다.
- 상담입력 창을 누르고
- 모바일상담 창에 상담한 내용을 기록하고 저장한다.
- 상담을 마친 학생은 상담접수(확인)에서 조회되며
- 숫자를 클릭하면 상담일과 상담자 상담내용이 보여진다.

7 모바일상담

상담구분: 모바일수강신청

주제:

상담일: 2018-03-23 ☐ 학생관리용

구분: 대내용 대상: 학부모

상담내용

중3수학-중간고사 대비반-토 10시 상담접수

상위권 10% 이내 학생
평일엔 시간이 없다고 하셔서 주말반 안내드림

시험대비반이면 문제풀이 위주냐 문의하셔서
학생이 취약한 부분 개념이해부터 1:1 맞춤형으로
지도한다. 상담완료.

모바일에서 수강신청하시기로 하셨습니다.

상담저장 상담기

5) 수강신청 발송문자 분석하기

모바일 수강신청 문자 발송

설명회 등록 수강신청 **1** 수강신청 접수현황/발송문자 분석 수강신청 안내설정

수강신청 목록

등록일: 2017-12-01 2018-03-23 조회

제목:

	등록일	제목	수강신청 상태
1	2018-03-20	1학기 중간고사 대비반	진행
2	2018-02-20	2학기 중간고사 대비반	진행
3	2018-02-13	고2 설명회 단기 특강	종지
4	2018-02-01	수학의신 클리닉 강좌	종지

접수현황 **3** 발송문자 분석

조회 Excel

	문자	시도	예약(대기)	결과대기	성공	실패
1	LMS	0	0	0	0	0
2	그림문자(MMS)	28	7	0	21	0
3	학원친구	0	0	0	0	0

Excel 문자 발송대상으로 지정하기

	날짜	학생명	핸드폰번호	결과	보낸시간	응답시간	이동통신사
1	2018-03-23	김기춘	010-1234-5678	성공	2018-03-23 14:14:49	2018-03-23 14:15:00	2018-03-23 14:15:00
2	2018-03-23	김영희	010-1234-5679	성공	2018-03-23 14:14:49	2018-03-23 14:14:53	2018-03-23 14:14:53
3	2018-03-23	김준호	010-1234-5680	성공	2018-03-23 14:14:49	2018-03-23 14:14:56	2018-03-23 14:14:56
4	2018-03-23	김지민	010-1234-5681	성공	2018-03-23 14:14:49	2018-03-23 14:14:57	2018-03-23 14:14:57
5	2018-03-23	김진선	010-1234-5682	성공	2018-03-23 14:14:49	2018-03-23 14:14:54	2018-03-23 14:14:54
6	2018-03-23	김현식	010-1234-5683	성공	2018-03-23 14:14:49	2018-03-23 14:14:53	2018-03-23 14:14:53
7	2018-03-23	박경원	010-1234-5684	성공	2018-03-23 14:14:49	2018-03-23 14:14:54	2018-03-23 14:14:54
8	2018-03-23	박지수	010-1234-5685	성공	2018-03-23 14:14:49	2018-03-23 14:14:53	2018-03-23 14:14:53
9	2018-03-23	박지수 Para	010-1234-5686	성공	2018-03-23 14:14:49	2018-03-23 14:14:53	2018-03-23 14:14:53
10	2018-03-23	오기상	010-1234-5687	성공	2018-03-23 14:14:49	2018-03-23 14:14:54	2018-03-23 14:14:54
11	2018-03-23	오정자	010-1234-5688	성공	2018-03-23 14:14:49	2018-03-23 14:14:54	2018-03-23 14:14:54
12	2018-03-23	유성택	010-1234-5689	성공	2018-03-23 14:14:49	2018-03-23 14:14:56	2018-03-23 14:14:56
13	2018-03-23	이종진	010-1234-5690	성공	2018-03-23 14:14:49	2018-03-23 14:14:58	2018-03-23 14:14:58
14	2018-03-23	이혜영	010-1234-5691	성공	2018-03-23 14:14:49	2018-03-23 14:14:56	2018-03-23 14:14:56
15	2018-03-23	정국	010-1234-5692	성공	2018-03-23 14:14:49	2018-03-23 14:14:59	2018-03-23 14:14:59
16	2018-03-23	한규성	010-1234-5693	성공	2018-03-23 14:14:49	2018-03-23 14:14:56	2018-03-23 14:14:56
17	2018-03-23	홍정	010-1234-5694	성공	2018-03-23 14:14:49	2018-03-23 14:14:55	2018-03-23 14:14:55
18	2018-03-23	황석진	010-1234-5695	성공	2018-03-23 14:14:49	2018-03-23 14:15:05	2018-03-23 14:15:05
19	2018-03-23	황성재	010-1234-5696	성공	2018-03-23 14:14:49	2018-03-23 14:14:53	2018-03-23 14:14:53
20	2018-03-22	김지민	010-1234-5697	성공	2018-03-22 14:36:18	2018-03-22 14:36:30	2018-03-22 14:36:30

- ① 수강신청 접수현황/발송문자 분석 탭을 클릭한다.
- ② 발송문자를 분석 할 수강신청 목록을 선택 합니다.
- ③ 수강신청 문자를 발송한 내역이 LMS/ 그림문자(MMS)/ 학원친구 조회된다.
학원친구서비스를 신청한 학원의 경우 문자를 발송하면 학원친구 앱으로 무료로 전달 된다.
- ④ 조회하고자 하는 항목의 숫자를 클릭한다.
- ⑤ 숫자를 클릭하면 발송한 문자의 세부내역이 조회된다.

학부모님께 전달 할 안내문과 수강료환불(반환) 기준 등을 입력하는 화면입니다.

모바일수강신청 안내문

수강변경(요일&시간변경)은 개강전에만 가능합니다.
 수강 전 강좌변경은 학원으로 연락주시기 바랍니다.
 개강 후 반변경 & 수강연기는 불가합니다.

모바일수강신청 매뉴얼 다운로드

수강료환불(반환) 관련 기준 문구 불러오기

* 수강신청 안내 및 수강료 환불규정을 저장하면 학부모님께 보여줍니다.
 * 수강신청 등록은 "알림톡 결제 연동서비스"에 가입 후 이용하실 수 있습니다.
 [담당자: 김지민 차장/ 직통번호 : 070-7405-7725]

저장

ACA2000학원
 수강신청 확인

김지민님이 선택한 강좌입니다.

강좌명
 중1_월수금 PM7_수학1과 감사

수강료
 250,000 원

개강일
 2018-04-14

합수기간
 2018-04-06 ~ 2018-04-13

수강변경(요일&시간변경)은 개강전에만 가능합니다.
 개강 전 강좌변경은 학원으로 연락주시기 바랍니다.
 개강 후 반변경 & 수강연기는 불가합니다.

수강신청

- ① 수강신청 안내설정 탭을 클릭한다.
- ② 모바일 수강신청 시에 안내할 안내문을 작성한다.
- ③ 수강료환불(반환) 관련 기준 문구 불러오기를 클릭하여 학원에 맞게 내용을 수정하여 사용한다.
- ④ 저장 버튼을 클릭하면 모바일 수강신청 화면에 바로 반영된다.

* 수강신청 등록은 "알림톡 결제 연동서비스"에 가입 후 이용하실 수 있습니다.

중심업무> 도움말> ACA2000과 파일주고 받기 > "3.알림톡 결제 연동 서비스 신청서"를
 다운받아 접수하시기 바랍니다.